

# Regione Lombardia

## Tutorial Open Innovation

Link: <https://www.openinnovation.regione.lombardia.it/>



# Indice

## **Introduzione**

**Nuova Homepage Open Innovation - Razionalizzazione del «Menu»**

**Nuova Homepage Open Innovation - Accesso rapido «Sezioni dedicate»**

**Nuova Homepage Open Innovation - Accesso rapido «News»**

**Nuova Homepage Open Innovation - Accesso rapido «Proposte di collaborazione»**

**Registrazione Tramite Identità Unica Digitale**

**Visualizzazione/accesso al Menu «My Open»**

**Menu «My Open - Community»**

**Menu «My Open - Utenti»**

**Menu «My Open - Organizzazioni»**

**Menu «My Open - Proposte di collaborazione»**

**Menu «My Open - Menu di servizio»**

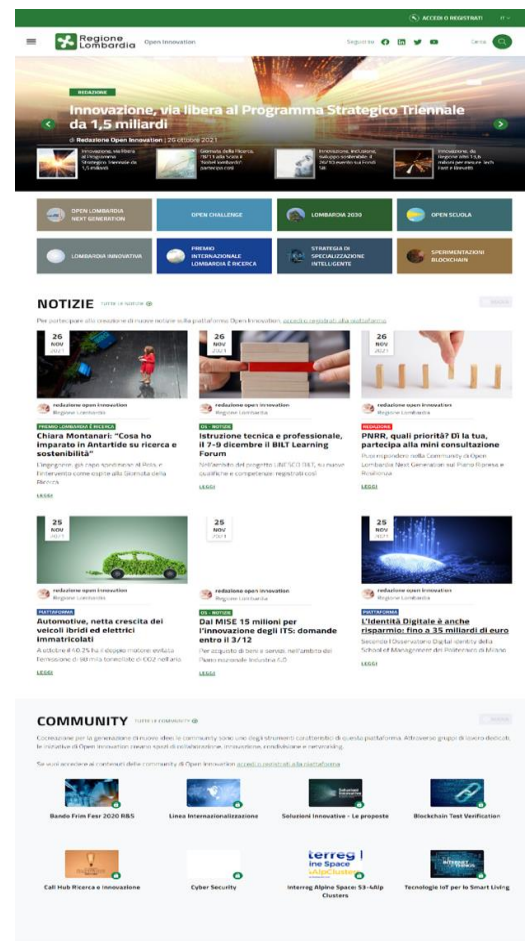
# Introduzione

Open Innovation è stata attivata nel 2015 da quella che oggi è la **Direzione Generale Istruzione, Università, Ricerca, Innovazione e Semplificazione** di Regione Lombardia, con il supporto tecnico di Aria S.p.A., come piattaforma collaborativa utile a favorire sviluppi e scambi nell'ecosistema lombardo della ricerca e dell'innovazione.

Da allora si è evoluta e arricchita, con nuove funzionalità e **nuove sezioni** pensate per rispondere sempre meglio alle esigenze di informazione e di collaborazione degli utenti: **imprese, Cluster, centri di ricerca, atenei, startup**. Sono cresciuti i numeri degli iscritti e quelli dei contenuti.

Di conseguenza, ora Open Innovation cambia ancora, per offrire **un'esperienza di navigazione più intuitiva, semplice e veloce**. A partire dal rinnovamento della sua home page.

In particolare, si vuole dare accesso immediato a strumenti collaborativi finora visibili solo in backoffice dagli utenti iscritti.



# Nuova Homepage Open Innovation

## «Razionalizzazione del menu»



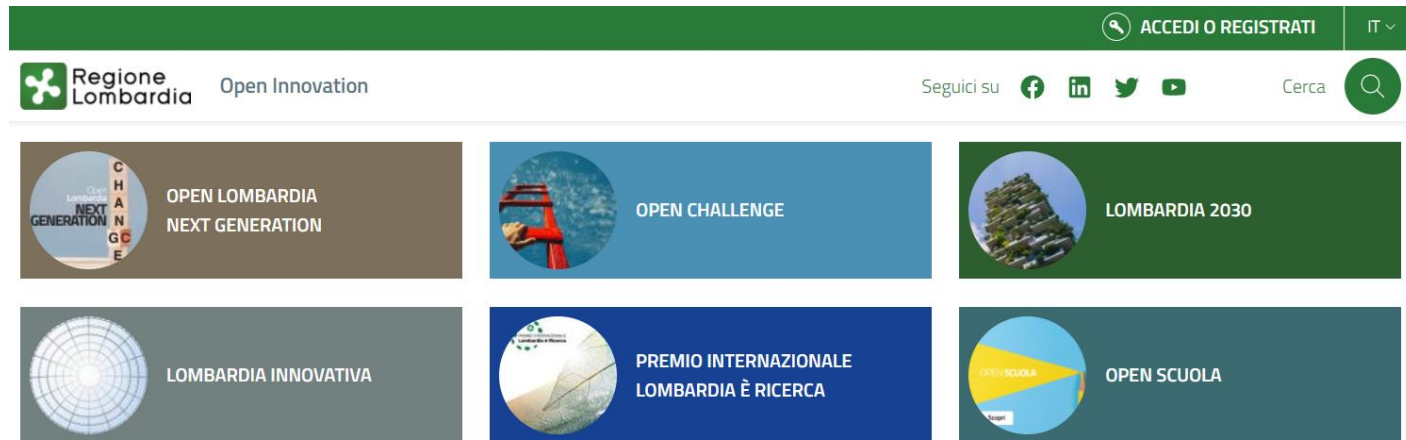
Per migliorare e facilitare la navigazione degli utenti nel sito, le sezioni sono state valorizzate e razionalizzate in base alle tipologie dei relativi contenuti, così da renderne più intuitivo l'accesso.

In alto a sinistra dello schermo, è visibile il menu di accesso alle varie sezioni del sito.



# Nuova Homepage Open Innovation

## Accesso rapido «Sezioni dedicate»



La nuova veste grafica del sito facilita la navigazione delle varie sezioni attraverso i **pulsanti di accesso rapido** alle sezioni del menu ritenute di rilevanza strategica.

# Nuova Homepage Open Innovation

## Accesso rapido – «News»



Le **News** sono evidenziate nella homepage e l'**utente loggato** ha la possibilità di pubblicare nuove news dalla homepage attraverso il pulsante «**Nuova**».

L'utente Loggato ha, inoltre, la possibilità di selezionare specifiche news attraverso il pulsante «**Gestisci**»

# Nuova Homepage Open Innovation

## Accesso rapido – «Proposte di collaborazione»

Anche le «**Proposte di collaborazione di mio interesse**» sono visualizzate in Homepage, consentendo **all'utente loggato** di poter **creare** una nuova proposta e **gestire** quelle di suo interesse mediante i relativi pulsanti situati in homepage, **senza la necessità di navigare tra le varie sezioni del sito**.

Regione Lombardia Open Innovation

Seguici su

Cerca

### PROPOSTE DI MIO INTERESSE

TUTTE LE PROPOSTE DI MIO INTERESSE

Innovazione, competitività e networking: la piattaforma Open Innovation offre ai suoi utenti l'opportunità di entrare in contatto con centinaia di imprese e collaborare nello sviluppo di progetti e attività.

Lancia una nuova proposta di collaborazione sulla piattaforma, clicca su NUOVA!

**DALLA PIATTAFORMA**

**Scadenza: 18 febbraio 2022**

#### Sensore per il monitoraggio in situ dei trattamenti al plasma a bassa pressione

Una start up universitaria tedesca offre un sistema innovativo per il monitoraggio di processo nei trattamenti al plasma a bassa pressione. Cerca partner industriali interessati a introdurre la tecnologia

# Registrazione tramite Identità Unica Digitale

Come da decreto <https://innovazione.gov.it/dipartimento/focus/linee-guida-decreto-semplificazione/> l'unica modalità di **accesso** ai servizi pubblici digitali dopo 28/02/2021 è tramite **IdPC**, il servizio di Identity Provider della Regione Lombardia che integra al suo interno SPID, CIE, eIDAS e CNS.  
**Stop**, quindi, anche su Open Innovation al login tramite email e password o con i propri profili social.



# Registrazione tramite Identità Unica Digitale

## Step 1



Si accede ad Open Innovation attraverso il link <https://www.openinnovation.regione.lombardia.it/>  
In homepage è stato eliminato il tasto “Registrati”.

Per accedere/registrarci in Open Innovation, cliccare sul pulsante «Accedi o Registrati» in alto a destra

# Registrazione tramite Identità Unica Digitale

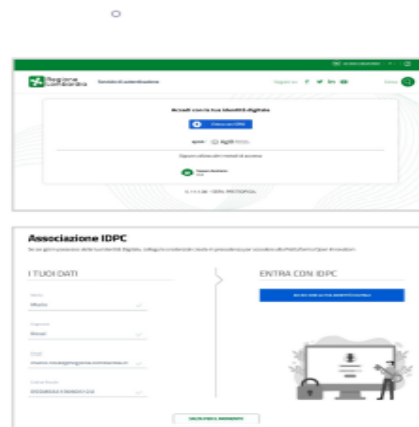
## Step 1b

Pagina unica di accesso/registrazione dove sono esposti gli **entry point** per la selezione delle possibili modalità di accesso o registrazione

Biforcazione:

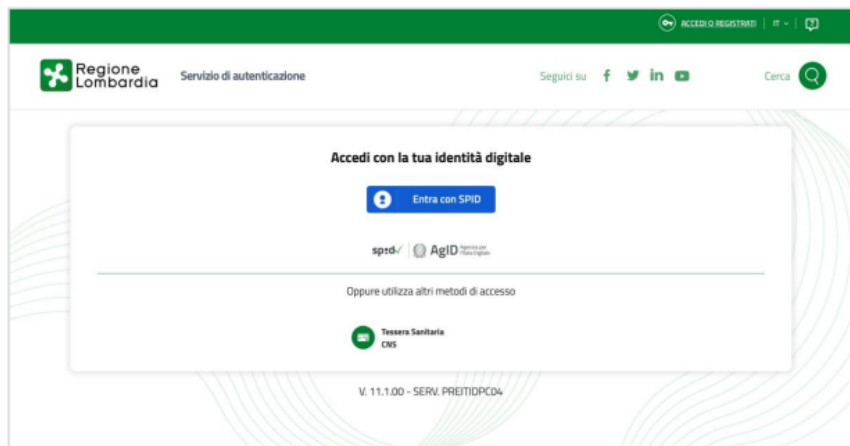
- se clicca su **“Accedi/registrati con la tua identità digitale”** → pagina IdPC esterna

- se clicca su **altre modalità di accesso** → pagina di associazione credenziali con nuova identità digitale



# Registrazione tramite Identità Unica Digitale

## Step 1c



Pagina di atterraggio esterna quando l'utente clicca su **ACCEDI O REGISTRATI CON LA TUA IDENTITÀ DIGITALE**

Pagina uguale a quella di [Bandi Online](#)

# Registrazione tramite Identità Unica Digitale

## Step 1d

**Associazione IDPC**

Se sei già in possesso della tua Identità Digitale, collega le credenziali create in precedenza per accedere alla Piattaforma Open Innovation

### I TUOI DATI

Nome

Mario ✓

Cognome

Rossi ✓

Email

mario.rossi@regione.lombardia.it ✓

Codice Fiscale

RSSMRAS1R09D512U ✓

[SALTA PER IL MOMENTO](#)

### ENTRA CON IDPC

[ACCEDI CON LA TUA IDENTITÀ DIGITALE](#)



Pagina di atterraggio quando l'utente clicca su tutte le altre modalità di accesso:

**ACCEDI** con username e password

Dal 30 settembre 2021 non sarà più possibile accedere ai servizi di Regione Lombardia utilizzando "Nome utente e password", OTP (One Time Password), SPID (Spazio Identità) o altri sistemi.

[PASSWORD DIMENTICATA?](#)

[ACCEDI](#)

☒ RICORDAMI SU QUESTO COMPUTER

Procedi ad associare la tua utenza social all'Identità digitale

[APPLE](#)

[FACEBOOK](#)

[TWITTER](#)

[LINKEDIN](#)

Permette all'utente di associare le credenziali create in precedenza con l'identità digitale ed effettuare così l'accesso alla Piattaforma Open Innovation

# Registrazione tramite Identità Unica Digitale

## Step 1e



Open Innovation

**REGISTRATI** inserendo i tuoi dati

NOME

COGNOME

EMAIL

CODICE FISCALE

Prendi visione del trattamento dei dati personali e dell'informativa dell'uso dei cookie  
Pressa visione delle informazioni fornite ai sensi dell'articolo 13 del D.Lgs. 196/2003 aggiornato al D.Lgs. 101/2018, esprime il consenso al trattamento dei dati personali per i fini indicati nella sopradicata Informativa.

☐ ACCONSENTO ☐ NON ACCONSENTO

☐ Non sono un robot 

reCAPTCHA  
Privacy - Termini

Pagina di atterraggio quando il sistema riconosce, dopo l'autenticazione IDCP, che l'utenza non è ancora registrata alla Piattaforma Open Innovation

# Registrazione tramite Identità Unica Digitale

## Step 1f

**Associazione IDPC**

**Congratulazioni!**

Hai collegato correttamente le tue credenziali  
alla nuova identità digitale!

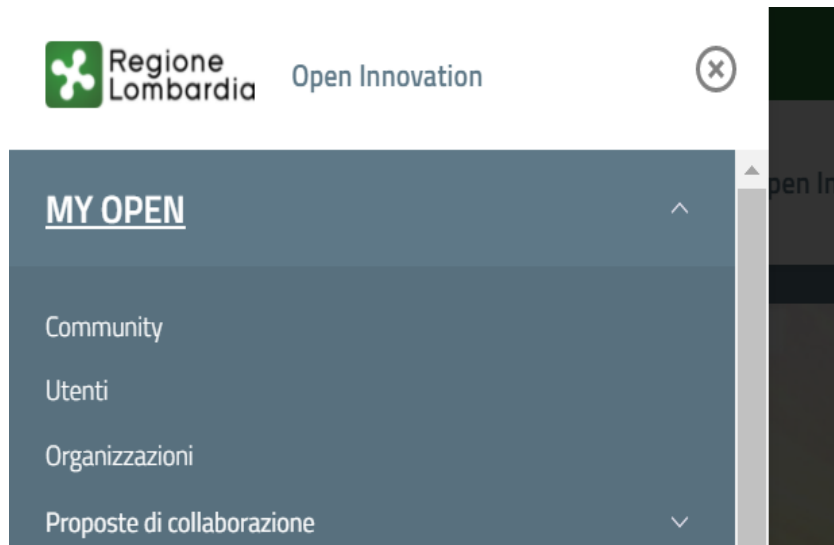


Thank You page al termine del processo di registrazione o login.

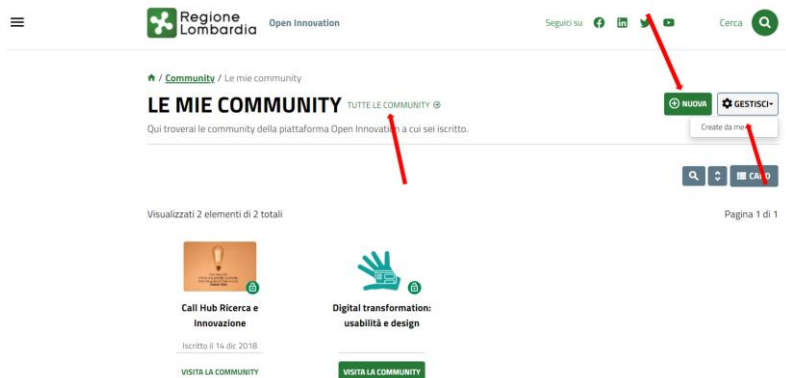
Logged

# Visualizzazione/accesso al Menu «My Open»

Dopo aver effettuato il login con la propria utenza digitale, in alto a sinistra, restando sempre nella homepage di Open Innovation, cliccando sul «Menu» l'utente può visualizzare «My Open», con la possibilità di usufruire dell'elenco dei servizi/funzionalità che il sito mette a disposizione degli utenti registrati.



# Menu «My Open - Community»



Accedendo a una specifica community è possibile utilizzare i relativi tools disponibili (es. Pubblicare notizie, condividere documenti, partecipare a eventuali sondaggi, partecipare/avviare discussione, ecc.

Nel menu «My Open», cliccando sulla sezione «**Community**», è possibile visionare l'elenco delle community alle quali l'utente ha aderito, creare una nuova community attraverso il pulsante «**Nuova**» e accedere alle community create personalmente attraverso il pulsante «**Gestisci**».





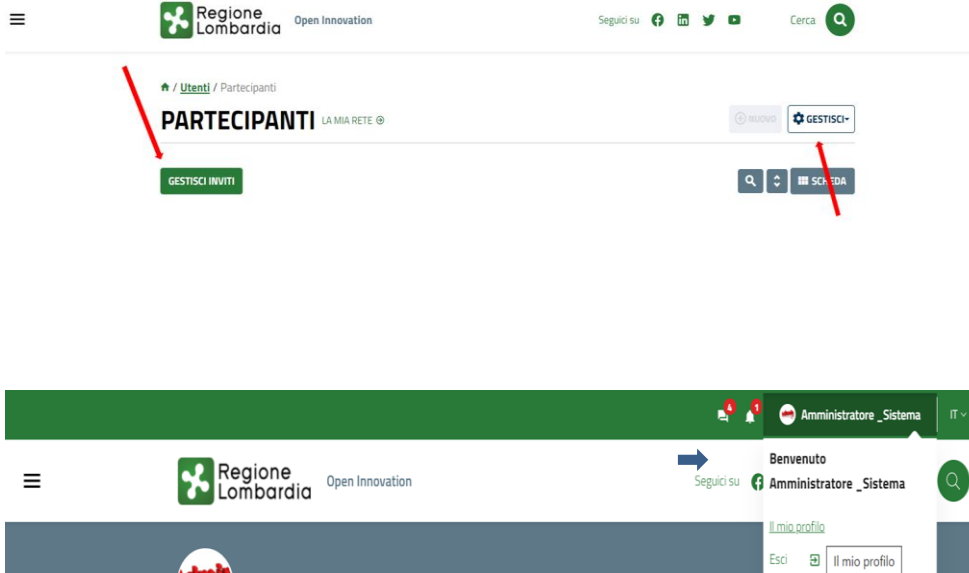
# Menu «My Open - Utenti»

Nel menu «My Open», cliccando sulla sezione «**Utenti**», è possibile visionare l'elenco degli utenti registrati in Open Innovation.

Attraverso il pulsante «**Gestisci inviti**», è possibile invitare persone non ancora iscritte a registrarsi per attivare delle collaborazioni.

Mediante il tasto «**Gestisci**» si possono impostare dei filtri con specifici parametri (es. selezionare gli utenti che sono Community manager, gli utenti della propria rete, i facilitatori, ecc.)

Cliccando sul «**Mio profilo**», accessibile dal menu a tendina che si apre in corrispondenza del proprio nome utente, è possibile **modificare/aggiornare i dati** del proprio profilo utente.



# Menu «My Open - Organizzazioni»

Regione Lombardia Open Innovation

Seguici su

Cerca

Organizzazioni

**TUTTE LE ORGANIZZAZIONI** [LE MIE ORGANIZZAZIONI](#)

**NUOVA** **GESTISCI**

Create da me

**CONE**

Visualizzati 20 elementi di 2427 totali

Pagina 1 di 122

**Myntech S.r.l.**

**Dream Team**

**NURSEITALIA SRL**

Nel menu «My Open», cliccando sulla sezione «**Organizzazioni**», è possibile visionare l'elenco delle organizzazioni profilate in Open Innovation.

Attraverso il pulsante «**Gestisci**», è possibile visualizzare le proprie organizzazioni. Mediante il tasto «**Nuova**» si può profilare una nuova organizzazione che non è presente in Open Innovation.

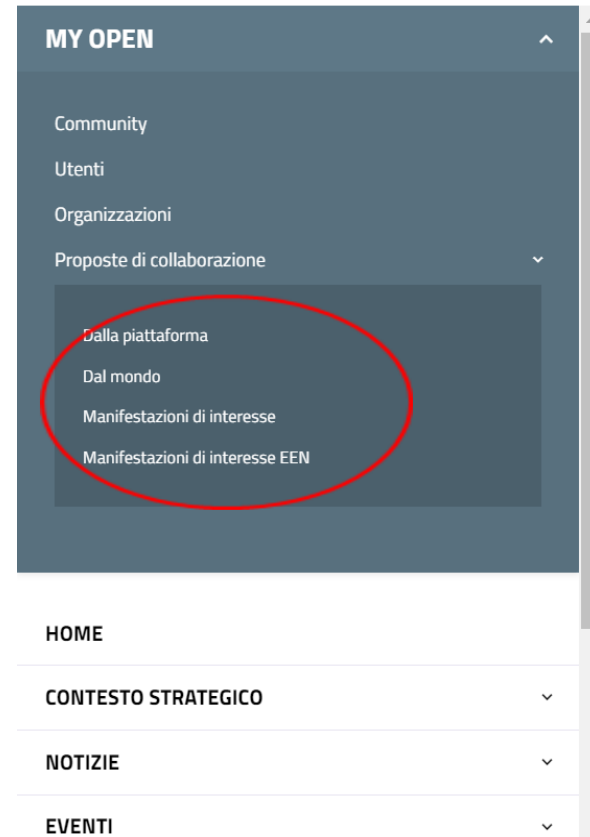
**Per visualizzare la scheda** con i dati di un'organizzazione già profilata, è sufficiente cliccare la denominazione riportata in corrispondenza dell'icona a essa relativa.

# Menu «My Open»

## Proposte di collaborazione»

Nel menu «My Open», cliccando sulla sezione «**Proposte di collaborazione**», è possibile visionare le proposte di collaborazione **dalla piattaforma e dal mondo** e le **Manifestazioni di interesse**, tra le quali quelle di **EEN** (European Enterprise Network).

Accedendo nelle singole sezioni, è possibile - attraverso il pulsante «**Gestisci**» - visualizzare delle specifiche proposte di collaborazione. Cliccando sul pulsante «**Nuova**» si può pubblicare una propria proposta di collaborazione.



# Accesso a «My Open – Menu di servizio»

L'utente loggato può visionare in alto nella homepage il «Menu di servizio», con la possibilità di visionare i **messaggi privati**, le **mie attività** da espletare in piattaforma e la possibilità di **seguire i profili social di Open Innovation**.

